





SEDUM X LITTLE MISS SUNSHINE ®



 **20 x 50 cm**
 Découvrez le **Sedum x Little Miss Sunshine®**, une **plante succulente** compacte et facile d'entretien, idéale pour apporter une touche lumineuse à vos jardins ou balcons. Son feuillage vert vif met en valeur ses fleurs jaunes éclatantes, qui s'épanouissent généreusement de l'été à l'automne.

 **Soleil à mi-ombre**  **Jun à septembre**
Jaune lumineux

 **Rustique et résistante à la sécheresse**, elle s'adapte à divers types de sols et d'expositions.

résiste sans difficulté à des températures allant jusqu'à -20°C, ce qui le rend parfait pour de nombreuses régions. Sa faible exigence en entretien en fait un choix judicieux pour les jardiniers professionnels et amateurs.

Comment utiliser le Sedum x Little Miss Sunshine® ?

Grâce à son port compact, le Sedum x Little Miss Sunshine® trouve sa place dans de multiples aménagements. Il est idéal en **rocaille**, sur les **toitures végétalisées**, en bordures ou comme **couvre-sol dans les massifs**. En pot, il embellit balcons et terrasses avec sa floraison lumineuse. En plus de sa valeur esthétique, il est parfait pour réduire l'érosion du sol ou couvrir des zones difficiles à végétaliser. Cette plante facile à cultiver est aussi un excellent choix pour des compositions paysagères nécessitant peu d'entretien.

Quels conseils pour réussir la culture du Sedum x Little Miss Sunshine® ?

Le Sedum x Little Miss Sunshine® apprécie les sols légers, bien drainés, même pauvres ou rocaillieux. Lors de la plantation, veillez à espacer les plants de 20 à 30 cm pour permettre une bonne couverture. Peu exigeant, il nécessite peu d'arrosage une fois installé, mais un arrosage modéré est conseillé les premières semaines. Aucun apport fertilisant n'est nécessaire sur sol fertile. Une taille légère en fin de saison permettra de maintenir un port harmonieux. Cette variété prospère en plein soleil, mais tolère également une exposition mi-ombragée.

