








MISCANTHUS SINENSIS LITTLE MISS



 80 x 50 cm
 Upright
 Sunny to Half-shade
 -20° °C
 Deciduous Green, pink, red and purple
 August to November
 Flowerbeds, borders, pots

Comment utiliser le MISCANTHUS sinensis Little Miss.

Avec ces couleurs chatoyantes, le MISCANTHUS sinensis Little Miss ne passera pas inaperçue où qu'il soit planté. On l'associe aux graminées pour réveiller la gamme. Compacte et de taille modeste, on lui préfère les premiers plans et peut même servir pour les bordures.

Quels conseils pour réussir la culture du MISCANTHUS sinensis Little Miss.

Vigoureux, facile à entretenir et tolérant à la sécheresse une fois établi, le MISCANTHUS sinensis Little Miss s'adapte à tous les terrains. Il supporte très bien le soleil et tolère la mi-ombre. On lui offre un sol léger et riche pour une bonne croissance.